



SANTA CATARINA

Prev

MAG

GESTÃO PREVIDENCIÁRIA

Relatório Gerencial



Informações da Entidade

Primeiro plano de previdência da advocacia de todo o país, O OABPrev-SC nasceu como lasasc em 1995 sob a marca do arrojo e a partir de um projeto idealizado pelo advogado Jefferson Kravchychyn. Quase 10 anos depois, a Entidade foi novamente pioneira ao dar um novo grande passo à frente com a mudança para OABPrev-SC, constituindo-se então uma Entidade Fechada de Previdência Complementar, sem fins lucrativos, criada para administrar planos de previdência.

Além de proteger o advogado dos riscos sociais de sobrevivência, invalidez e morte, o OABPrev-SC é um instrumento de segurança financeira para seus dependentes.

Atende exclusivamente aos associados da OAB – Ordem dos Advogados do Brasil Seção Santa Catarina, da CAASC - Caixa de Assistência dos Advogados de Santa Catarina e do Sicoob Advocacia.

Órgãos Estatutários

Composição do Conselho Deliberativo:

- Ezair José Meurer Jr. - Conselheiro Titular
- Eni Terezinha Aragão Duarte - Conselheiro Titular
- Júlio César de Souza - Conselheiro Titular
- Célio Dalcanale - Conselheiro Titular
- Jorge David Pacheco - Conselheiro Titular
- Marion Elisabete da Silva - Conselheiro Titular
- Kliwer Schmitt - Conselheiro Suplente
- Handerson Rodrigues - Conselheiro Suplente

Composição da Diretoria Executiva:

- Márcio Sachet - Diretor Presidente
- Luís Fabiano de Araújo Giannini - Diretor de Seguridade
- Yuri Carioni Engelke - Diretor Administrativo e Financeiro

Composição do Conselho Fiscal:

- Rycharde Farah - Conselheiro Titular
- Eliane Emília Machado Pacheco - Conselheiro Titular
- Paulo Henrique Rocha Faria Jr. - Conselheiro Titular
- Jefferson Mário Santana - Conselheiro Titular
- Juliana Borinelli Franzoi - Conselheiro Suplente
- Dilnei Marcelino Jr - Conselheiro Suplente

Plano de Benefícios - PBPA

O plano de benefícios é estruturado na modalidade Contribuição Definida (CD), tanto na fase de capitalização como na fase de percepção dos benefícios. A obrigação do Plano de Benefícios Previdenciários do Advogado - PBPA para com os seus participantes está limitada ao saldo de Conta Individual. Os benefícios de risco por morte e invalidez são de caráter opcional contratados junto a MAG Seguros.

Resumo dos benefícios:

O Plano oferece aos seus participantes ativos os seguintes benefícios:

- Aposentadoria Programada
- Aposentadoria por Invalidez
- Aposentadoria Diferida
- Pensão por Morte

A forma de recebimento de renda (incluindo abono), após cumprida a carência de 6 meses é:

- Renda Mensal por prazo determinado (em anos - no mínimo 5);
- Renda Mensal por prazo indeterminado (expectativa de vida) ou
- Percentual do Saldo de Contas (máximo 1,5%);
- Saque até 20% do Saldo de Contas no momento da aposentadoria ou na revisão do benefício.

O custeio do Plano é subdividido nas seguintes contribuições:

- Contribuição Básica
- Contribuição Eventual
- Contribuição de Risco
- Contribuição do Empregador/Instituidor

Quantitativo

Discriminação	Junho	Julho	Agosto
Patrocinadores/Instituidores	3	3	3
Participantes Ativos Total	6371	6365	6351
Ativos	6.343	6.318	6.266
Adesões	28	47	85
Suspensão com Risco	21	18	18
Suspensão sem Risco	52	53	54
Participantes Licenciados - Inadimplência	1.992	2.011	2.058
Total	8.436	8.448	8.481

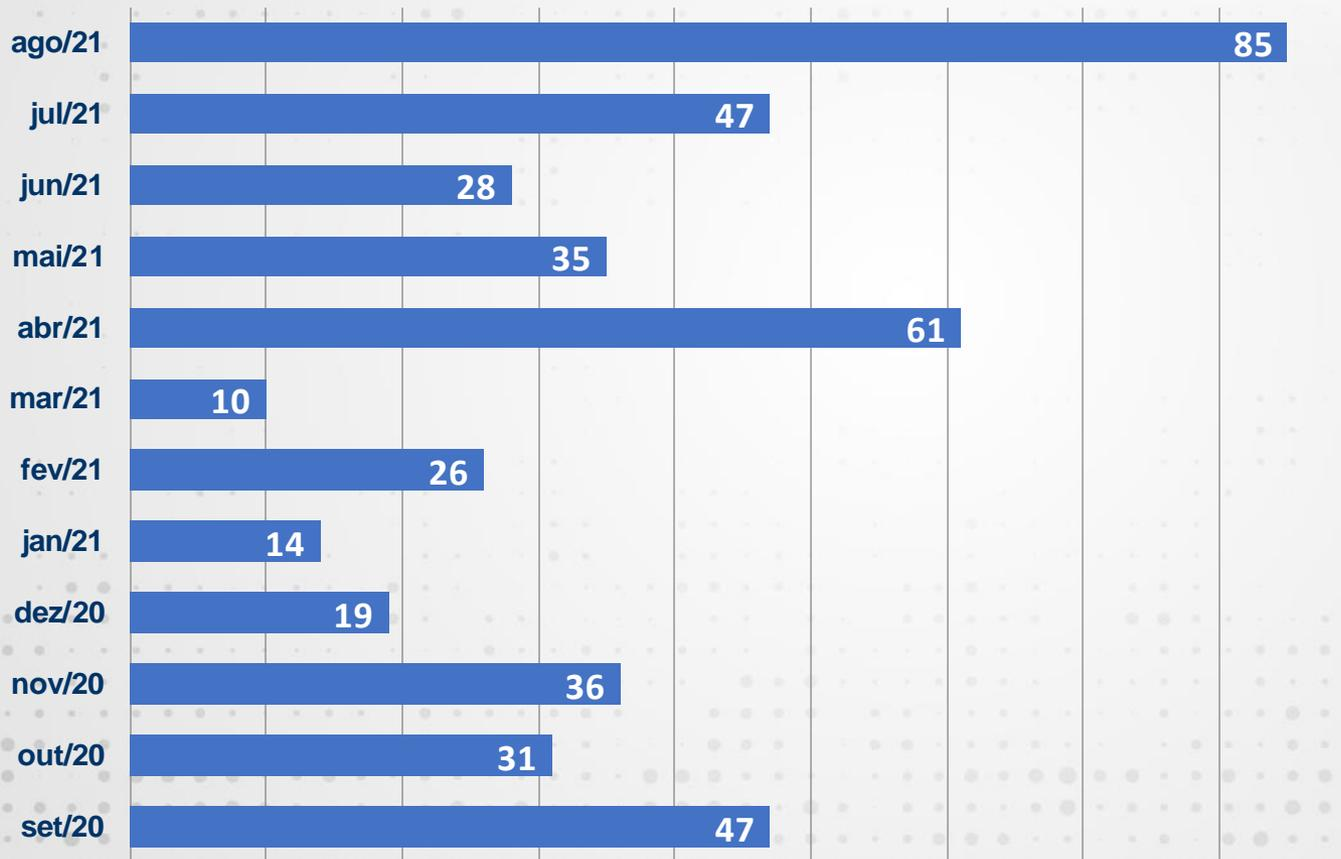
Quantitativo

	Masculino	Feminino
Quantidade de Participantes Ativos	3.352	2.999
Contribuição Média Participante	R\$ 301,61	R\$ 210,14

	Masculino	Feminino	Total
Até 29 anos	673	754	1.427
De 30 até 39 anos	1.046	1.130	2.176
De 40 até 49 anos	1.060	867	1.927
De 50 até 54 anos	275	141	416
De 55 até 59 anos	177	75	252
A partir de 60 anos	121	32	153
Total	3.352	2.999	6.351

Histórico das Adesões

Histórico dos últimos 12 meses



Arrecadação

Contribuições			
Discriminação Contribuição	Junho	Julho	Agosto
Participante			
Contribuição Básica	R\$ 1.468.286,14	R\$ 1.534.567,86	R\$ 1.522.302,19
Contribuição Risco - Morte	R\$ 330.099,52	R\$ 334.149,40	R\$ 325.557,24
Contribuição Risco - Invalidez	R\$ 275.364,02	R\$ 282.094,90	R\$ 277.911,27
Juros	R\$ 1.235,34	R\$ 1.213,74	R\$ 1.062,98
Multa	R\$ 1.377,85	R\$ 1.730,68	R\$ 1.252,03
Contribuição Eventual	R\$ 273.298,37	R\$ 340.756,71	R\$ 357.113,37
Pecúlio	R\$ -	R\$ -	R\$ 302.570,45
Total	R\$ 2.349.661,24	R\$ 2.494.513,29	R\$ 2.787.769,53


Alterações Financeiras	Junho	Julho	Agosto
Aumento de Contribuições	56	53	92
Redução de Contribuições	23	19	56
Totais	79	72	148

MEIOS DE PAGAMENTO	VENCIMENTO
DÉBITO	10 e 25
BOLETO	10 e 25

Observação: Os valores da tabela contribuições não contemplam as portabilidades de entrada.

Histórico de Arrecadação

Histórico dos últimos 12 meses



Observação: Para esse estudo consideramos as contribuições: básica, portabilidade (entrada), aportes, pensão, invalidez, juros, multa e taxa de carregamento.

Institutos e Benefícios

Descrição	Junho		Julho		Agosto	
	Quantidade	Valor	Quantidade	Valor	Quantidade	Valor
BPD (Benefício Proporcional Diferido)	0	R\$ 0,00	0	R\$ 0,00	0	R\$ 0,00
Resgates	45	R\$ 1.032.644,37	30	R\$ 263.185,58	43	R\$ 708.402,59
Portabilidade (Entrada)	2	R\$ 351.818,27	0	R\$ 0,00	1	R\$ 34.538,86
Portabilidade (Saída)	1	R\$ 84.599,55	4	R\$ 63.675,14	2	R\$ 44.159,15
Benefício Aposentadoria por Invalidez	11	R\$ 39.303,20	11	R\$ 39.303,20	11	R\$ 39.303,20
Benefício Aposentadoria Programada	47	R\$ 75.266,80	49	R\$ 92.327,30	49	R\$ 92.327,30
Benefício Pensão por Morte de Ativo	46	R\$ 65.613,11	46	R\$ 65.613,11	47	R\$ 131.946,33
Benefício Pensão por Morte de Assistido	0	R\$ 0,00	0	R\$ 0,00	0	R\$ 0,00
Benefício de Pagamento Único Pensão por Morte de Ativo	0	R\$ 0,00	0	R\$ 0,00	0	R\$ 0,00

Observação: Período de 01/06/2021 a 31/08/2021

Institutos e Benefícios

Benefícios	Junho		Julho		Agosto	
	Quantidade	Valor	Quantidade	Valor	Quantidade	Valor
Novas Concessões*	1	R\$ 3.547,24	2	R\$ 17.060,50	1	R\$ 66.333,22
Benefício Aposentadoria Programada	1	R\$ 3.547,24	2	R\$ 17.060,50	0	R\$ 0,00
Benefício de Pagamento Único Pensão por Morte de Ativo	0	R\$ 0,00	0	R\$ 0,00	0	R\$ 0,00
Benefício Pensão por Morte de Ativo	0	R\$ 0,00	0	R\$ 0,00	1	R\$ 66.333,22
Benefícios Encerrados**	0	R\$ 0,00	0	R\$ 0,00	0	R\$ 0,00
Benefício Aposentadoria Programada	0	R\$ 0,00	0	R\$ 0,00	0	R\$ 0,00
Benefício Aposentadoria Invalidez	0	R\$ 0,00	0	R\$ 0,00	0	R\$ 0,00


Observação: Período de 01/06/2021 a 31/08/2021

*Valores dos benefícios Bruto na concessão

**Valor referente ao último benefício

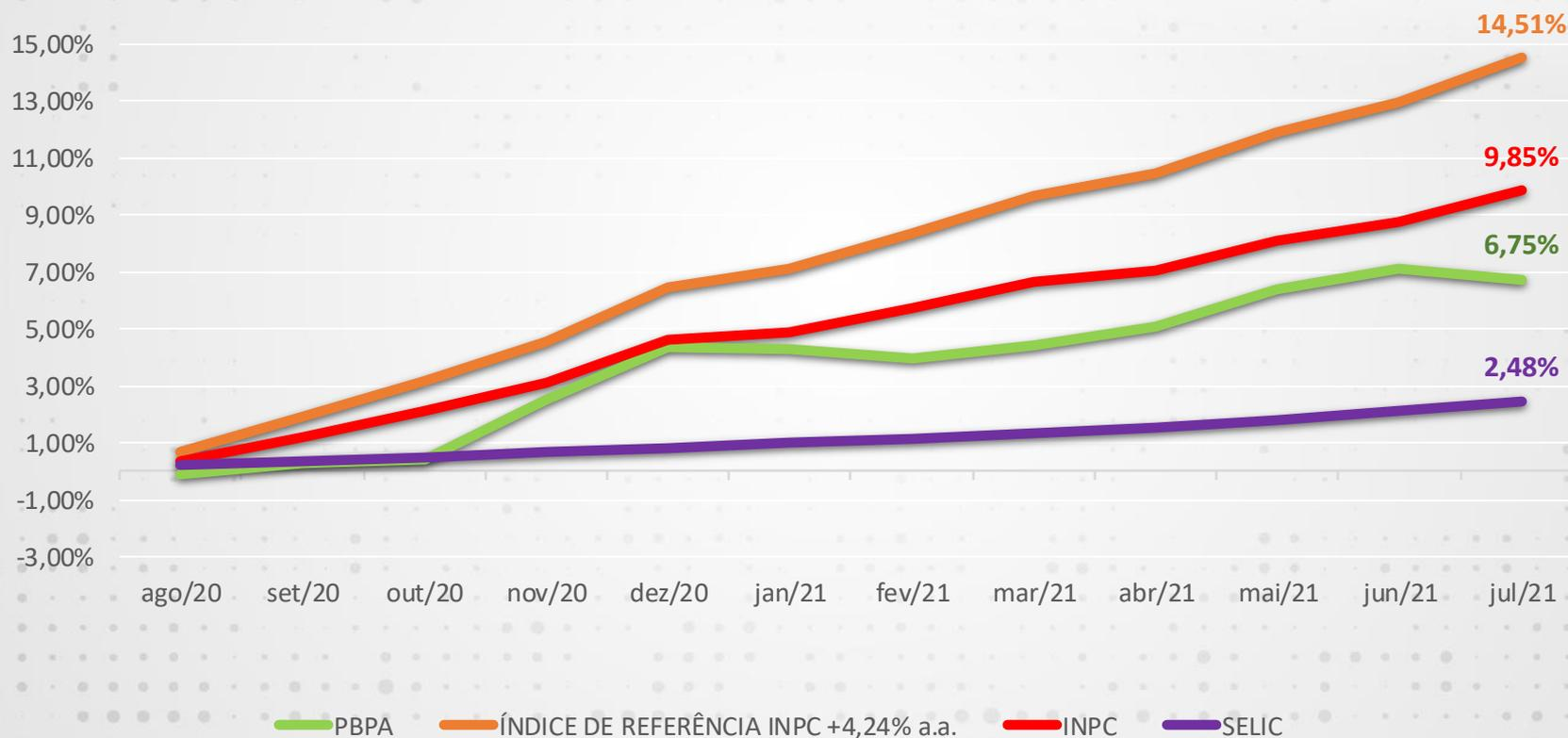
Histórico do Patrimônio Social

Histórico dos últimos 12 meses



Rentabilidade

Rentabilidade acumulada nos últimos 12 meses



Contabilidade - Plano

DESCRIÇÃO	jan/21	fev/21	mar/21	abr/21	mai/21	jun/21
SALDO MÊS ANTERIOR DAS PROV MATEMÁTICAS/FUNDOS PREVIDENCIAIS	206.457.273,07	207.899.840,99	207.527.272,05	209.487.969,66	211.267.854,06	214.989.533,75
ADIÇÕES	2.468.297,10	2.111.690,09	1.991.103,14	2.014.195,34	2.109.448,98	2.697.380,73
CONTRIBUIÇÕES PARTICIPANTES	1.884.245,82	1.516.540,27	1.468.656,82	1.490.268,04	1.563.688,34	1.741.584,51
CONTRIBUIÇÕES DE RISCOS TERCEIRIZADOS	549.522,24	540.352,54	519.764,23	521.558,35	518.339,85	601.364,76
REMUNERAÇÃO DAS CONTRIBUIÇÕES EM ATRASO	4.970,99	5.053,38	2.682,09	2.368,95	2.298,24	2.613,19
PORTABILIDADE	29.558,05	49.743,90	0,00	0,00	25.122,55	351.818,27
DEDUÇÕES	1.010.436,36	1.794.189,13	940.914,12	1.497.342,23	1.087.321,22	1.902.890,57
BENEFÍCIO PREST.CONTINUADA	168.846,81	171.356,85	212.035,67	172.640,15	210.108,71	180.183,11
RESGATES	285.144,96	1.079.301,66	185.438,97	792.047,39	355.702,07	1.032.644,37
PORTABILIDADE	2.244,90	0,00	20.742,37	7.165,81	0,00	84.599,55
REPASSE DE PRÊMIO DE RISCOS TERCEIRIZADOS	554.199,69	543.530,62	522.697,11	525.488,88	521.510,44	605.463,54
COBERTURA/REVERSÃO DESP ADMINISTRATIVAS	-4.970,99	-5.053,38	-2.682,09	-2.168,95	-2.098,24	-2.613,19
FLUXO DOS INVESTIMENTOS	-10.321,83	-685.016,52	913.190,68	1.265.200,24	2.701.650,17	1.464.384,15
CONSTITUIÇÃO/REVERSÃO PROV.MATEMÁTICAS	1.442.567,92	-372.568,94	1.960.697,61	1.779.884,40	3.721.679,69	2.256.261,12
SALDO DAS PROVISÕES MATEMÁTICAS/FUNDOS PREVIDENCIAIS	207.899.840,99	207.527.272,05	209.487.969,66	211.267.854,06	214.989.533,75	217.245.794,87

Contabilidade - Plano

DESCRIÇÃO	jul/21
SALDO MÊS ANTERIOR DAS PROV MATEMÁTICAS/FUNDOS PREVIDENCIAIS	217.245.794,87
ADIÇÕES	2.490.249,93
CONTRIBUIÇÕES PARTICIPANTES	1.875.124,57
CONTRIBUIÇÕES DE RISCOS TERCEIRIZADOS	612.180,94
REMUNERAÇÃO DAS CONTRIBUIÇÕES EM ATRASO	2.944,42
PORTABILIDADE	0,00
DEDUÇÕES	1.140.348,63
BENEFÍCIO PREST.CONTINUADA	197.243,61
RESGATES	263.185,58
PORTABILIDADE	63.675,14
REPASSE DE PRÊMIO DE RISCOS TERCEIRIZADOS	616.244,30
COBERTURA/REVERSÃO DESP ADMINISTRATIVAS	-2.744,42
FLUXO DOS INVESTIMENTOS	-754.583,81
CONSTITUIÇÃO/REVERSÃO PROV.MATEMÁTICAS	592.573,07
SALDO DAS PROVISÕES MATEMÁTICAS/FUNDOS PREVIDENCIAIS	217.838.367,94

Contabilidade - PGA

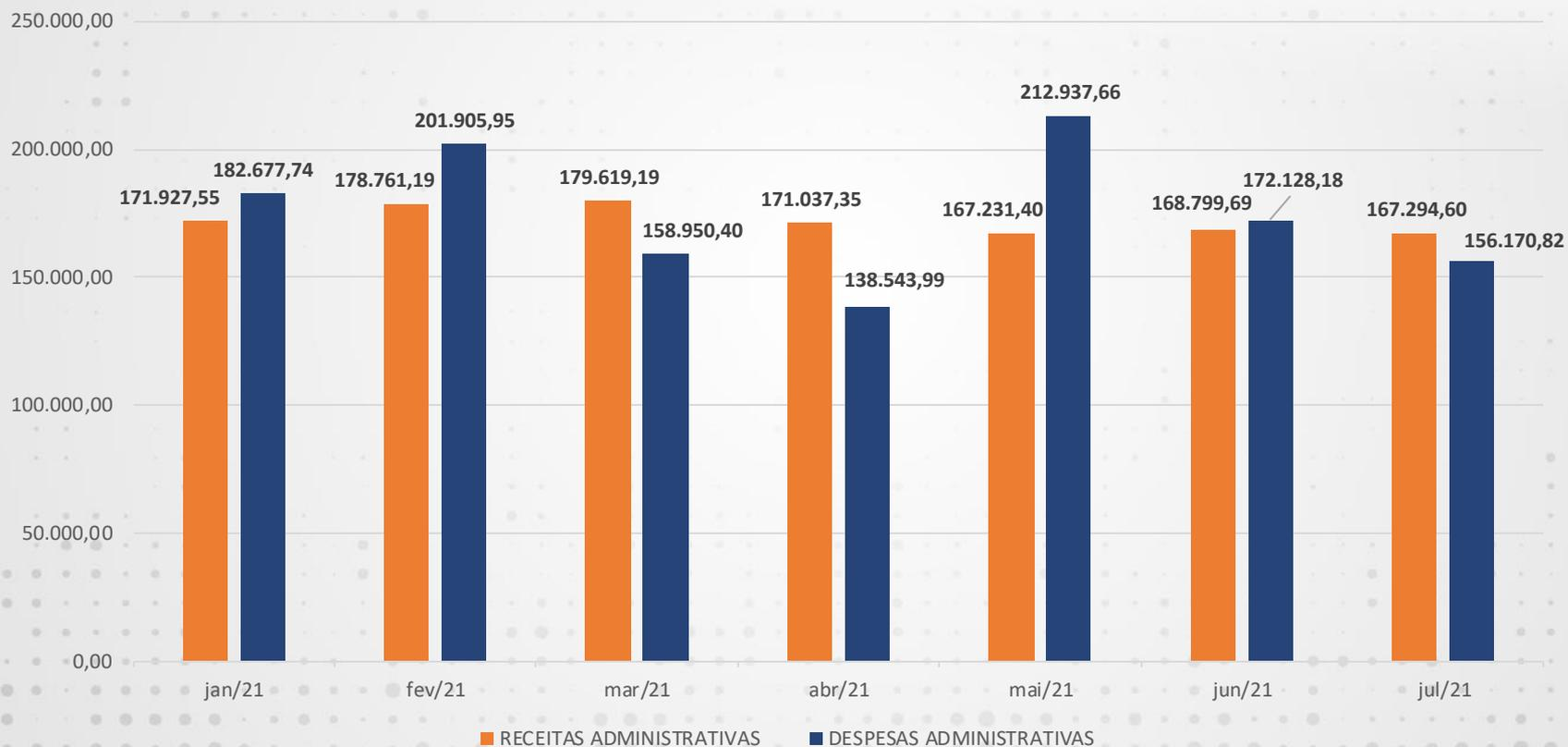
DESCRIÇÃO	jan/21	fev/21	mar/21	abr/21	mai/21	jun/21
SALDO ANTERIOR DO FUNDO ADMINISTRATIVO	3.413.356,95	3.405.198,79	3.383.604,39	3.420.899,82	3.469.177,26	3.448.903,32
RECEITAS ADMINISTRATIVAS	171.927,55	178.761,19	179.619,19	171.037,35	167.231,40	168.799,69
GESTÃO PREVIDENCIAL	4.970,99	5.053,38	2.682,09	2.368,95	2.298,24	2.613,19
INVESTIMENTOS	60.280,15	60.775,03	60.590,75	61.013,51	61.758,64	62.766,12
RECEITA PROVENIENTE DE SEGURADORA	101.359,64	96.732,78	113.916,24	105.916,89	101.126,02	101.077,03
OUTRAS	5.316,77	16.200,00	2.430,11	1.738,00	2.048,50	2.343,35
DESPEAS ADMINISTRATIVAS	182.677,74	201.905,95	158.950,40	138.543,99	212.937,66	172.128,18
PESSOAL E ENCARGOS	92.230,83	86.015,80	89.516,25	77.196,97	87.714,59	85.714,90
TREINAMENTOS/CONGRESSOS E SEMINÁRIOS	1.894,97	1.894,97	1.894,97	314,17	343,32	350,00
SERVIÇOS DE TERCEIROS	59.718,19	89.332,47	39.721,44	42.429,70	94.619,05	60.045,47
DESPEAS GERAIS	11.281,64	12.467,93	14.827,43	6.073,75	9.459,64	12.928,32
DEPRECIÇÃO/AMORTIZAÇÃO	5.936,95	3.810,29	3.864,88	3.832,90	3.832,90	3.832,90
TRIBUTOS	11.615,16	8.384,49	9.125,43	8.696,50	16.968,16	9.256,59
FLUXO DOS INVESTIMENTOS	2.592,03	1.550,36	16.626,64	15.984,08	25.632,32	30.266,85
REVERSÃO DE RECURSO PARA O PLANO DE BENEF.	0,00	0,00	0,00	200,00	200,00	0,00
CONSTITUIÇÃO/REVERSÃO FUNDO ADMINISTRATIVO	-8.158,16	-21.594,40	37.295,43	48.277,44	-20.273,94	26.938,36
SALDO DO FUNDO ADMINISTRATIVO	3.405.198,79	3.383.604,39	3.420.899,82	3.469.177,26	3.448.903,32	3.475.841,68

Contabilidade - PGA

DESCRIÇÃO	jul/21
SALDO ANTERIOR DO FUNDO ADMINISTRATIVO	3.475.841,68
RECEITAS ADMINISTRATIVAS	167.294,60
GESTÃO PREVIDENCIAL	2.944,42
INVESTIMENTOS	63.554,50
RECEITA PROVENIENTE DE SEGURADORA	99.675,38
OUTRAS	1.120,30
DESPESAS ADMINISTRATIVAS	156.170,82
PESSOAL E ENCARGOS	78.566,62
TREINAMENTOS/CONGRESSOS E SEMINÁRIOS	0,00
SERVIÇOS DE TERCEIROS	59.793,44
DESPESAS GERAIS	5.944,96
DEPRECIÇÃO/AMORTIZAÇÃO	3.832,90
TRIBUTOS	8.032,90
FLUXO DOS INVESTIMENTOS	200,00
REVERSÃO DE RECURSO PARA O PLANO DE BENEF.	5.455,81
CONSTITUIÇÃO/REVERSÃO FUNDO ADMINISTRATIVO	16.379,59
SALDO DO FUNDO ADMINISTRATIVO	3.492.221,27

Contabilidade - PGA

Receitas x Despesas Administrativas



Evolução do Fundo Administrativo

SALDO DO FUNDO ADMINISTRATIVO (em R\$)



Resumo Balancete

DESCRIÇÃO	mai/21	jun/21	jul/21
PATRIMÔNIO SOCIAL	218.438.437,07	220.721.636,55	221.330.589,21
PATRIMÔNIO DE COBERTURA	214.989.533,75	217.245.794,87	217.838.367,94
PROVISÕES MATEMÁTICAS	214.989.533,75	217.245.794,87	217.838.367,94
PROVISÕES MATEMÁTICAS DE BENEFÍCIOS A CONCEDER	199.169.543,95	200.958.295,50	199.156.057,08
PROVISÕES MATEMÁTICAS DE BENEFÍCIOS CONCEDIDOS	15.819.989,80	16.287.499,37	18.682.310,86
FUNDOS	3.448.903,32	3.475.841,68	3.492.221,27
FUNDO ADMINISTRATIVO	3.448.903,32	3.475.841,68	3.492.221,27

Operação - Tickets

Tickets Solicitados - Abertura diária 01/08/2021 a 31/08/2021

Data de Abertura dos tickets x Quantidade de Tickets	01/ago	02/ago	03/ago	04/ago	05/ago	06/ago
	2	150	106	91	112	101
	07/ago	08/ago	09/ago	10/ago	11/ago	12/ago
	2	5	93	106	118	97
	13/ago	14/ago	15/ago	16/ago	17/ago	18/ago
	82	2	9	163	218	118
	19/ago	20/ago	21/ago	22/ago	23/ago	24/ago
	102	156	2	5	69	113
	25/ago	26/ago	27/ago	28/ago	29/ago	30/ago
	131	107	79	4	4	67
	31/ago					
	92					

Total de Tickets	Junho	Julho	Agosto
	1.959	2.015	2.506



 @oabprevsc

 @oabprevsc

 company/oabprevsc

48 3222.7440

www.oabprev-sc.org.br